

長野市にお住いの皆様へ

## 長野都市圏パーソントリップ調査(予備調査)への ご協力のお願い

日頃より、都市交通行政に格別のご理解、ご協力をいただき、厚く御礼申し上げます。

長野都市圏総合都市交通計画協議会では、平成 27 年度から平成 28 年度にパーソントリップ調査(人の動きに関する交通実態調査)の実施を予定しています。

この調査は、皆様が日頃の生活の中で、自動車、バス、鉄道などを利用してどのように移動しているかをアンケート方式でおたずねし、将来のまちづくりや交通計画などに広く役立てるものです。

調査は、平成 28 年度に長野都市圏全体で実施しますが、今年度はその予備調査として、長野市にお住いの方から無作為に抽出した 2,000 世帯の方を対象に調査を実施します。

この結果は、平成 28 年度に実施する調査のため、また、これからのまちづくりや交通を考える上で重要なデータとなります。

調査票が届きました世帯の皆様には、ご多忙のところ誠に恐縮ですが、調査の趣旨をご理解いただき、ご協力いただきますようお願い申し上げます。

なお、ご回答いただきました内容は、この調査の目的以外には使用せず、また統計的に処理することで個人の方を特定できないように取り扱います。

平成 27 年 11 月

長野都市圏総合都市交通計画協議会  
(長野県、長野市、須坂市、中野市、  
飯山市、千曲市、小布施町、信濃町、飯綱町)



## パーソントリップ調査とは？

日頃の暮らしで、鉄道、バス、自動車、自転車、徒歩による移動状況など、「みなさま（パーソン）」の「一日の動き（トリップ）」の実態を調べるものです。

トリップとは、ある1つの目的で、ある場所から目的地までへの移動のことです。

## なぜ我が家に送られてきたの？

この調査は、長野県が総務省に届け出た公的な統計調査です。調査をお願いする方は、住民基本台帳から無作為に抽出しています。類似の調査もありますが、まちづくりや交通を考える上で必要な調査ですので、是非ご協力をお願いします。

また、無作為抽出のため、来年の調査でも同様のアンケートをお送りする場合があります。何度もお手をわずらわせて申し訳ありませんが、ご協力のほどよろしくお願いいたします。

## 情報漏れなどは大丈夫ですか？

個人情報については、他の調査と同様に厳重に管理をしています。

調査結果は、集計・分析に活用しますが、個人の調査結果を公表することはありません。また、調査票は、調査終了後に責任を持って処分します。

## 協力すると何ができますか？

人の動きや移動の特徴をつかむことで、今後高齢化が進む中で、どこにどのような公共交通サービスが必要か、地域の方々の移動量の見通しがどのように変化するか、災害が起きた際、時間帯によってどこにどの程度の人が集まっているか、などが分かるので、これらを踏まえたまちづくりや交通の検討など広く役立てていきます。

### 【調査実施本部】

長野都市圏総合都市交通計画協議会 TEL0120-929-599（土日祝日を除く平日午前9時～午後5時）

### 【調査実施機関】

長野県 長野建設事務所 計画調査課 026-234-9540（土日祝日を除く平日午前9時～午後5時）

## 調査のご説明

### —はじめにお読みください—

#### この封筒に入っているもの

- ①長野都市圏パーソントリップ調査（予備調査）へのご協力をお願い
- ②調査のご説明（このチラシ）
- ③調査票【世帯票】【個人票】（ご記入をいただきたい回答用紙）
- ④調査票【個人票】の記入例
- ⑤交通と暮らしの調査票（ご記入をいただきたい回答用紙 代表者の方がお書きください）
- ⑥予備調査に関する調査票（ご記入をいただきたい回答用紙 代表者の方がお書きください）
- ⑦返信用封筒
- ⑧ボールペン（記入にご利用ください。ご記入後はご自宅でお使いください。）

#### 調査の回答方法について

##### 【回答をお願いするもの】

ご回答をお願いするものは、「世帯票」「個人票」「交通と暮らしの調査票」「予備調査に関する調査票」の4種類です。

##### 【回答をお願いしたい方】

**世帯票**：世帯を代表される方が、お書きください（世帯主の方ではなくても結構です）

**個人票**：世帯のみなさまが、それぞれお書きください。調査実施日に満5歳以上の方が対象です。お子さんやご高齢の方の回答は、代わりにお書きいただいても結構です。

**交通と暮らしの調査票**：世帯を代表される方が、お書きください（世帯主の方ではなくても結構です）

**予備調査に関する調査票**：世帯を代表される方が、お書きください（世帯主の方ではなくても結構です）

##### 【回答の基準日】

回答は、平成27年11月19日（木曜日）のことについて、ご記入ください。

当日、お出かけにならなかった場合でも、個人票の「①はじめにお答えください」の欄と、「②1日のはじめに居た場所」の欄（ 1.自宅に丸印 ）はご記入ください。

##### 【回答の返信】

ご記入いただいた、「世帯票」「個人票」「交通と暮らしの調査票」「予備調査に関する調査票」を、同封した返信用封筒にお入れになり、ポストへ投函してください。切手は不要です。

投函は、平成27年11月30日（月曜日）までにお願いします。

## ご記入・ご返送をお願いするもの

### 【世帯票】×1枚

【世帯票】は一緒にお住いのご家族の方全員についてお答えください。

### 【個人票】×ご家族の人数分

【個人票】は一緒にお住いのご家族の方、それぞれについて1枚ずつにご記入ください  
調査実施時点で、5歳以上の方が対象です。  
調査日に外出や移動されていない方も対象です。

### 【交通と暮らしの調査票】×1枚

交通と暮らしに関するお考えや、これからの見通しについて、ご記入ください。

### 【予備調査に関する調査票】×1枚

今年の調査は、来年に向けた準備のための調査です。  
来年度の本格調査に向け、今年度の調査に対するご意見やお考えをご記入ください。

## パーソントリップ調査について

長野都市圏総合都市交通計画協議会のホームページでは、パーソントリップ調査についての詳しい説明を掲載しています。

こちらをあわせてご覧ください。

長野都市圏総合都市交通計画協議会ホームページ

<http://www.pref.nagano.lg.jp/●●●●●/●●●●●>

長野パーソントリップ調査

検索

### 【調査実施本部】

長野都市圏総合都市交通計画協議会 TEL0210-929-599（土日祝日を除く平日午前9時～午後5時）

### 【調査実施機関】

長野県 長野建設事務所 計画調査課 026-234-9540（土日祝日を除く平日午前9時～午後5時）

一緒にお住まいの家族の方全員について、  
 この調査票に記入してください。

記入についてのお願い  
 ・記入は黒の筆記具で、世帯の代表者(世帯主)をお願いします。  
 ・回答は、 の部分(回答欄)に記入して下さい。  
 ・回答欄に番号などが付いている場合は、該当する番号などを○で囲んで下さい。  
 ・回答欄に [ ] が付いている場合は、表から該当する数字を選んで記入して下さい。

問1 あなたの世帯の現住所について、お答え下さい。

現住所 [ ] 市町 [ ] 丁目 [ ] 番地 [ ] 号

ご不明な点は調査実施本部までお問い合わせください  
 ☎フリーダイヤル：0120-929-599  
 (受付時間：土日祝日を除く平日 午前9時～午後5時)

問2 一緒にお住まいの家族の方 **全員** について、お答え下さい。

世帯構成人員	性別は 番号を○で囲んで下さい。	年齢は 調査日の年齢をご記入ください。	職業は 家族全員 表1から選択して下さい。	勤務先・通学先・通園先の所在地はどこですか 表1「職業の分類」で1～22のいずれかを選んだ方のみ 記入して下さい。 ・「勤務先・通学先の所在地」と「現住所」が同じ場合は、回答欄に「現住所と同じ」と記載していただいても結構です。	運転免許はありますか		自由に使える自動車 はありますか(二輪車を除く) 運転免許を持っている方のみ 該当する番号を○で囲む
					持っていない方 1. 番号を○で囲む	持っている方 該当する番号を全て○で囲む	
記入例	①. 男 2. 女	満 [35] 歳	[4]	長野 大字南長野字幅下 丁目 番地 号 長野県庁	1. 運転免許を持っていない	②自動車 3. 自動二輪車 4. 原動機付自転車のみ	① ほぼ自分専用の自動車がある 2. 家族共用の自動車がある 3. ない
記入例	1. 男 ②. 女	満 [33] 歳	[18]	長野 大字鶴賀緑町 丁目 番地 号 長野市役所	1. 運転免許を持っていない	②自動車 3. 自動二輪車 4. 原動機付自転車のみ	① ほぼ自分専用の自動車がある 2. 家族共用の自動車がある 3. ない
1人目 世帯主	1. 男 2. 女	満 [ ] 歳	[ ]	市町 丁目 番地 号 勤務先・通学先・通園先の名称・建物名などを記入	1. 運転免許を持っていない	2. 自動車 3. 自動二輪車 4. 原動機付自転車のみ	1. ほぼ自分専用の自動車がある 2. 家族共用の自動車がある 3. ない
2人目	1. 男 2. 女	満 [ ] 歳	[ ]	市町 丁目 番地 号 勤務先・通学先・通園先の名称・建物名などを記入	1. 運転免許を持っていない	2. 自動車 3. 自動二輪車 4. 原動機付自転車のみ	1. ほぼ自分専用の自動車がある 2. 家族共用の自動車がある 3. ない
3人目	1. 男 2. 女	満 [ ] 歳	[ ]	市町 丁目 番地 号 勤務先・通学先・通園先の名称・建物名などを記入	1. 運転免許を持っていない	2. 自動車 3. 自動二輪車 4. 原動機付自転車のみ	1. ほぼ自分専用の自動車がある 2. 家族共用の自動車がある 3. ない
4人目	1. 男 2. 女	満 [ ] 歳	[ ]	市町 丁目 番地 号 勤務先・通学先・通園先の名称・建物名などを記入	1. 運転免許を持っていない	2. 自動車 3. 自動二輪車 4. 原動機付自転車のみ	1. ほぼ自分専用の自動車がある 2. 家族共用の自動車がある 3. ない
5人目	1. 男 2. 女	満 [ ] 歳	[ ]	市町 丁目 番地 号 勤務先・通学先・通園先の名称・建物名などを記入	1. 運転免許を持っていない	2. 自動車 3. 自動二輪車 4. 原動機付自転車のみ	1. ほぼ自分専用の自動車がある 2. 家族共用の自動車がある 3. ない
6人目	1. 男 2. 女	満 [ ] 歳	[ ]	市町 丁目 番地 号 勤務先・通学先・通園先の名称・建物名などを記入	1. 運転免許を持っていない	2. 自動車 3. 自動二輪車 4. 原動機付自転車のみ	1. ほぼ自分専用の自動車がある 2. 家族共用の自動車がある 3. ない

↑いちばん左の欄に記載されている何人目かは、個人票の「はじめに」に記入する数字です。

※世帯票が不足している場合は、調査実施本部までご連絡ください。

表1 ●職業をお持ちの方(パート・アルバイトを含む 学生は除く)

1. 農林業、畜産、育林(林産物生産等含む)	6. 情報通信業(放送業、インターネット付随サービス等)	11. 学術研究、専門技術サービス業(法律事務所、会計士、広告業等)	16. 複合サービス事業(郵便局、農協、協同組合等)
2. 鉱業、採石業、砂利採取業(金属鉱業、鉱物鉱業等含む)	7. 運輸業、宅配(旅客運送、貨物運送、倉庫業等)	12. 宿泊業、飲食サービス業(ホテル、飲食店、配達サービス等)	17. サービス業(他に分類されないもの) (自動車修理、職業紹介、政治団体、廃棄物処理事業等)
3. 建設業(土木、建築、設備工業等含む)	8. 卸売業、小売業(各種商品の卸売・小売等)	13. 生活関連サービス業、娯楽業(理容、美容、スポーツ施設提供等)	18. 公務(国家公務員、地方公務員)
4. 製造業(食料品製造、電子製品製造、工業製品製造等)	9. 金融業、保険業(銀行、金融商品取引、保険サービス等)	14. 教育、学習支援業(学校教育、学習塾、社会教育施設等)	19. その他(欄ご具体的に記入)
5. 電気、ガス、熱供給、水道業(上下水道業)	10. 不動産業、物品賃貸業(不動産取引、不動産管理等)	15. 医療、福祉(病院、保健衛生、社会保険事業等)	●職業をお持ちでない方
			20. 園児・小学生・中学生
			21. 高校生
			22. 大学生・短大生・各種専門学校生
			23. 主婦・主夫(職業従事者を除く)
			24. 無職
			25. その他(欄ご具体的に記入)

問3 世帯で所有、または通常使用している自動車や二輪車の台数をお答え下さい。(所有していない場合は「なし」に✓を記入して下さい)

自動車	軽乗用車 [ ] 台	乗用車 [ ] 台	軽貨物車 [ ] 台	貨物自動車 [ ] 台	なし [ ]	カーシェアリングを日常的に利用されていますか ※カーシェアリングとは登録した複数の人で1台の自動車を利用するシステムです	1. ある
自転車	自転車 [ ] 台	原動機付自転車(50cc以下) [ ] 台	自動二輪車(50cc超える) [ ] 台	なし [ ]			2. ない

ひきつづき、ご家族で5歳以上の方は、記入例を参考にして、**個人票**にご記入ください。



記入についてのお願い

- ・記入になるべく黒の筆記具で記入して下さい。
- ・回答は、[ ]の部分(回答欄)に記入して下さい。
- ・回答欄に番号がついている場合は、該当する番号を○で囲んで下さい。
- ・回答欄に[ ]がついている場合は、該当する表から数字を選んで記入して下さい。
- ・どこにも行かなかった方も、一日のはじめにいた場所は記入して下さい。

整理番号(記入は不要です)

長野県登録統計

第13027号

<p>② 「場所」について</p> <p>表1 施設の種類の種類</p> <p>1.住宅・寮 10.個人商店・コンビニ 2.学校・教育施設・幼稚園・保育施設 11.スーパー・デパート 3.文化・宗教施設 12.飲食店 4.医療施設 13.宿泊・娯楽施設 5.福祉施設 14.工場・作業場 6.厚生施設 15.交通・輸送施設 7.事務所・会社・銀行 16.公園・緑地 8.官公庁 17.体育・レクリエーション施設 9.問屋・卸売り市場 18.農林漁業作業地・施設 19.その他</p> <p>表2 目的</p> <p>1.勤務先へ(帰社を含む) 2.通学先へ(帰校を含む) 3.自宅へ 4.買物へ 5.食事・社交・娯楽へ 6.観光・行楽・レジャーへ 7.散歩・ジョギングへ 8.通院 9.送迎へ 10.その他の私用へ</p> <p>業務目的 11.販売・配達・仕入・購入先へ 12.打合せ・会議・集金・往診へ 13.作業・修理へ 14.農林漁業作業へ 15.その他の業務へ</p> <p>表3 交通手段</p> <p>1.徒歩 10.路線バス 2.自転車 11.高速バス・都市間バス 3.原動機付自転車(50cc以下) 12.JR新幹線 4.自動二輪車(50ccを超える) 13.JR在来線 5.タクシー・ハイヤー 14.しなの鉄道 6.乗用車 15.長野電鉄 7.軽乗用車 16.船舶 8.貨物自動車・軽貨物車(ライトバンを含む) 17.航空機 9.自家用バス・貸切バス(送迎バスを含む) 18.その他</p> <p>表4 駐車・駐輪場所</p> <p>●駐車・駐輪した場合</p> <p>○道路上 1.有料 [ ] 2.無料 ○道路外 &lt;有料&gt; 3.月極 &lt;無料&gt; 4.時間貸し 7.自宅車庫・自敷地内 5.勤務先・訪問先 8.勤務先・訪問先の敷地内 6.店舗等の駐車場 9.店舗等の駐車場(買物割引の無料を含む) 10.駅前広場 11.その他の空き地など</p> <p>●駐車・駐輪しなかった場合 12.駐車・駐輪しなかった</p>	<p>4番目 に行った場所</p> <p>前ページと同じ</p>	<p>5番目 に行った場所</p> <p>1.自宅 2.勤務先・通学先・通園先 3.上記以外の場合(所在地を分かる範囲で記入)</p> <p>市町村 町丁目 番 号 番地</p> <p>「利用した建物の名称」や「付近の有名な建物」など</p> <p>【施設の種類】 表1 から選択して下さい [ ]</p>	<p>6番目 に行った場所</p> <p>1.自宅 2.勤務先・通学先・通園先 3.上記以外の場合(所在地を分かる範囲で記入)</p> <p>市町村 町丁目 番 号 番地</p> <p>「利用した建物の名称」や「付近の有名な建物」など</p> <p>【施設の種類】 表1 から選択して下さい [ ]</p>	<p>7番目 に行った場所</p> <p>1.自宅 2.勤務先・通学先・通園先 3.上記以外の場合(所在地を分かる範囲で記入)</p> <p>市町村 町丁目 番 号 番地</p> <p>「利用した建物の名称」や「付近の有名な建物」など</p> <p>【施設の種類】 表1 から選択して下さい [ ]</p>	<p>8番目 に行った場所</p> <p>1.自宅 2.勤務先・通学先・通園先 3.上記以外の場合(所在地を分かる範囲で記入)</p> <p>市町村 町丁目 番 号 番地</p> <p>「利用した建物の名称」や「付近の有名な建物」など</p> <p>【施設の種類】 表1 から選択して下さい [ ]</p>	
	<p>③ 「移動」について</p>	<p>そこに行った目的は</p> <p>表2 から選択して下さい [ ] 番</p>	<p>出発時刻と到着時刻は</p> <p>出発は 1.午前 時 分 2.午後 時 分</p> <p>到着は 1.午前 時 分 2.午後 時 分</p>	<p>出発時刻と到着時刻は</p> <p>出発は 1.午前 時 分 2.午後 時 分</p> <p>到着は 1.午前 時 分 2.午後 時 分</p>	<p>出発時刻と到着時刻は</p> <p>出発は 1.午前 時 分 2.午後 時 分</p> <p>到着は 1.午前 時 分 2.午後 時 分</p>	<p>出発時刻と到着時刻は</p> <p>出発は 1.午前 時 分 2.午後 時 分</p> <p>到着は 1.午前 時 分 2.午後 時 分</p>
	<p>利用した交通手段は</p> <p>移動時間は 1つめの移動 [ ] 番で [ ] 分 1分単位で記入</p> <p>移動の前の待ち時間を含みます</p> <p>乗り換えた地点は 駅名、停留所名、地名、付近の有名な建物など</p> <p>表3 から選択 [ ] 番で [ ] 分</p>	<p>表2 から選択して下さい [ ] 番</p> <p>表3 から選択 [ ] 番で [ ] 分</p>	<p>表2 から選択して下さい [ ] 番</p> <p>表3 から選択 [ ] 番で [ ] 分</p>	<p>表2 から選択して下さい [ ] 番</p> <p>表3 から選択 [ ] 番で [ ] 分</p>	<p>表2 から選択して下さい [ ] 番</p> <p>表3 から選択 [ ] 番で [ ] 分</p>	<p>表2 から選択して下さい [ ] 番</p> <p>表3 から選択 [ ] 番で [ ] 分</p>
	<p>④</p> <p>二輪車(自転車を含む)・自動車を利用した方は回答してください</p> <p>表4 を参考に選択して下さい [ ] 番</p> <p>あなたが運転しましたか 1.運転した 2.運転しなかった</p> <p>その自動車の所有者は 1.自家用 2.社用・法人 3.その他</p> <p>何人乗車しましたか あなたを含めて [ ] 人乗車</p> <p>どこに駐車しましたか 表4 から選択して下さい [ ] 番</p> <p>有料道路を利用しましたか 1.利用した 2.利用しなかった 最初に乘ったインターチェンジ・入口名 最後に降りたインターチェンジ・出口名</p>	<p>表4 を参考に選択して下さい [ ] 番</p> <p>あなたが運転しましたか 1.運転した 2.運転しなかった</p> <p>その自動車の所有者は 1.自家用 2.社用・法人 3.その他</p> <p>何人乗車しましたか あなたを含めて [ ] 人乗車</p> <p>どこに駐車しましたか 表4 から選択して下さい [ ] 番</p> <p>有料道路を利用しましたか 1.利用した 2.利用しなかった 最初に乘ったインターチェンジ・入口名 最後に降りたインターチェンジ・出口名</p>	<p>表4 を参考に選択して下さい [ ] 番</p> <p>あなたが運転しましたか 1.運転した 2.運転しなかった</p> <p>その自動車の所有者は 1.自家用 2.社用・法人 3.その他</p> <p>何人乗車しましたか あなたを含めて [ ] 人乗車</p> <p>どこに駐車しましたか 表4 から選択して下さい [ ] 番</p> <p>有料道路を利用しましたか 1.利用した 2.利用しなかった 最初に乘ったインターチェンジ・入口名 最後に降りたインターチェンジ・出口名</p>	<p>表4 を参考に選択して下さい [ ] 番</p> <p>あなたが運転しましたか 1.運転した 2.運転しなかった</p> <p>その自動車の所有者は 1.自家用 2.社用・法人 3.その他</p> <p>何人乗車しましたか あなたを含めて [ ] 人乗車</p> <p>どこに駐車しましたか 表4 から選択して下さい [ ] 番</p> <p>有料道路を利用しましたか 1.利用した 2.利用しなかった 最初に乘ったインターチェンジ・入口名 最後に降りたインターチェンジ・出口名</p>		

9目以降がある方は調査実施本部に連絡してください。

協力ありがとうございました。

# 個人票の記入にあたって

## 記入についてのお願い

- 1) 記入はなるべく黒の筆記用具をお願いします。
- 2) まずはじめに、調査票の左上の「はじめに」欄に、あなたの個人番号を記入してください。
- 3) 個人票では、あなたの1日の動き(トリップ)について、どこから出発し、どこへ、どのような目的で、どのような交通手段をどのように利用して動かれたのか、順に記入してください。  
動き(トリップ)は、目的が変わるごとに、1番目に行った場所、2番目に行った場所と、順に記入してください。
- 4) 徒歩のみや自転車などの動きについても、記入してください。
- 5) 1日の動きが表面で書ききれない場合は、裏面をご利用ください。
- 6) 調査日に全く外出しなかった場合は、個人番号と1日のはじめにいた場所のみご記入ください。
- 7) 調査票が足りない場合や不明な点などは、調査実施本部までご連絡をお願いします。

調査実施本部お問い合わせフリーダイヤル

☎ 0120-929-599

受付時間: 土日祝日を除く平日 午前9時～午後5時

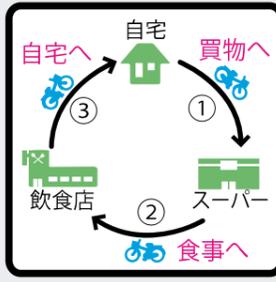
## 記入のしかた

- 場所について  
場所は、「自宅」「勤務先・通学先・通園先」については、所在地を記入してください。住所が詳しく分からない場合には、分かるところまで記入してください。また、建物の名前や付近に有名な建物がある場合は、目印となる建物名を記入してください。
- 施設の種類の表1)  
施設の種類の表1について、表1の中から選んで番号を記入してください。各施設の分類については、右の表も参考にしてください。
- 目的の種類の表2)  
目的の種類の表2について、表2の中から選んで番号を記入してください。各目的の分類については、右の表も参考にしてください。
- 交通手段の種類の表3)  
交通手段の種類の表3について、表3の中から選んで番号を記入してください。各交通手段の分類については、右の表も参考にしてください。交通手段を変えた順に利用した交通手段をすべて記入してください。同一の交通手段どうしの乗り継ぎは、交通手段が変わったことにはなりません。乗り換えのための徒歩は記入しないでください。
- 移動時間  
利用した交通手段ごとに、待ち時間を含めて移動時間(分)を記入してください。
- 乗り換えた地点  
交通手段を乗り換えた地点の駅名やバス停名、近くの建物名や地名などを記入してください。鉄道とそれ以外の交通手段を乗り換えた場合は、駅名を記入してください。
- 駐車場所(表4)  
自転車、二輪車、自動車を利用した場合は、表4の中から選んで、番号を記入してください。
- 運転について  
自動車で動かれた方は、その自動車を自分が運転したかどうかについて、自分で運転した方は1に、誰かが運転した場合には2に丸をつけてください。  
自分で運転した方は、自動車の所有者、自分を含めて何人乗車したか、どこに駐車したかについてもお答えください。  
さらに、有料道路を利用された方は、有料道路の出入口のインターチェンジについてもお答えください。

## 一日の動きの記入例

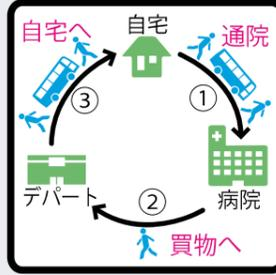
### 【買い物に出て食事をして帰った方の例】

- 最初にいた場所 自宅
- ①自転車にて買い物に出かける  
(目的: 買い物へ 交通手段: 自転車)
- 1番目に行った場所 スーパー
- ②自転車にて飲食店へ  
(目的: 食事 交通手段: 自転車)
- 2番目に行った場所 飲食店
- ③自転車にて自宅に戻る  
(目的: 自宅へ 交通手段: 自転車)
- 3番目に行った場所 自宅



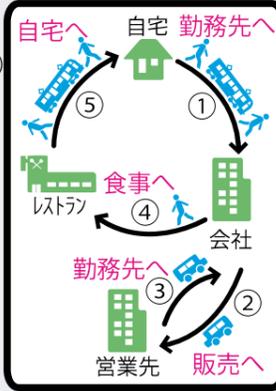
### 【病院へ出かけ買い物をした方の例】

- 最初にいた場所 自宅
- ①バスにて病院に治療に出かける  
(目的: 通院 交通手段: 徒歩・バス・徒歩)
- 1番目に行った場所 病院
- ②徒歩にて買い物へ  
(目的: 買い物へ 交通手段: 徒歩)
- 2番目に行った場所 デパート
- ③バスにて自宅に戻る  
(目的: 自宅へ 交通手段: 徒歩・バス・徒歩)
- 3番目に行った場所 自宅



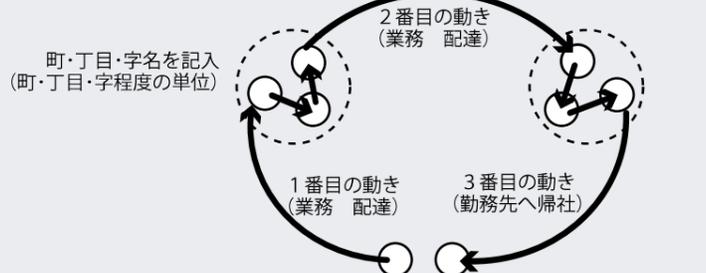
### 【出勤後営業に出かけ、帰社後食事をして帰宅した方の例】

- 最初にいた場所 自宅
- ①電車にて会社に出勤  
(目的: 勤務先へ 交通手段: 徒歩・電車・徒歩)
- 1番目に行った場所 会社
- ②社用車にて営業先へ  
(目的: 販売へ 交通手段: 自動車)
- 2番目に行った場所 営業先
- ③社用車にて会社に戻る  
(目的: 勤務先へ 交通手段: 自動車)
- 3番目に行った場所 会社
- ④徒歩にて夕ご飯へ  
(目的: 食事へ 交通手段: 徒歩)
- 4番目に行った場所 レストラン
- ⑤電車にて自宅へ戻る  
(目的: 自宅へ 交通手段: 徒歩・電車・徒歩)
- 5番目に行った場所 自宅



## ⚠ 記入について注意していただきたい動き

- 狭い範囲で、数カ所の場所に立ち寄る場合  
新聞や牛乳の配達、集金、セールス、ウィンドショッピングなど、一つの目的で狭い範囲内の複数箇所に立ち寄った場合は、狭い範囲内の代表地点または主要施設を到着地として、行きおよび帰りを一つの動きとして記入してください。狭い範囲とは、町・丁目・字単位程度とします。
- 往復の動き  
ピザやラーメンなどの出前(繰り返し往復)の場合は、数が多くなりますが、それぞれ記入してください。
- 広い範囲に渡る配達  
市町村など、広い範囲に渡って多くの配達先に配達する場合は、それぞれの配達先を狭い範囲(町・丁目・字単位)ごとにまとめて狭い範囲相互の動きを一つの動きとして狭い範囲の代表地点や主要施設を到着地として記入してください。



- 散歩、ジョギング、サイクリング、ドライブなど  
散歩、ジョギング、サイクリング、ドライブなどで、目的が特に無い場合には、一番遠い所を到着地として記入してください。

## 施設の種類の表1)

1.住宅・寮	自宅、アパート、寮、下宿、老人ホームなど
2.学校・教育施設・幼稚園・保育施設	学校、大学、教習所、塾、幼稚園、保育園など
3.文化・宗教施設	社寺、寺院、教会、公民館、図書館など
4.医療施設	病院、診療所、保健所など
5.福祉施設	デイサービス施設、介護支援センターなど
6.厚生施設	浴場、理髪店など
7.事務所・会社・銀行	事務所、会社、銀行、郵便局など
8.官公庁	役所、警察署、公社など
9.問屋・卸売り市場	卸売問屋、魚市場、青果市場など
10.個人商店・コンビニ	小売店、個人商店、コンビニなど
11.スーパー・デパート	デパート、大規模スーパーなど
12.飲食店	食堂、喫茶店、レストラン、テイクアウト専門店など
13.宿泊・娯楽施設	旅館、ホテル、映画館、ボーリング場など
14.工場・作業場	各種工場、作業場など
15.交通・輸送施設	駅、バスセンター、車庫、駐車場、港湾、空港など
16.公園・緑地	公園、遊園地、動物園、散歩の目的地など
17.体育・レクリエーション施設	体育館、総合競技場、野球場、テニスコートなど
18.農林漁業作業地・施設	田、畑、漁場などの作業地など
19.その他	上記に含まれないもの

## 目的の種類の表2)

1.勤務先へ(帰社を含む)	勤務先へ向かうすべての動き(勤務先には、個人営業の方の店舗、教職員の方の学校も含む)
2.通学先へ(帰校を含む)	通学している学校(幼稚園、小学校、各種学校)への登校(外出後再び学校へ戻る場合はその他私用へ)
3.自宅へ	勤務先、通学先、その他の外出先から自宅へ帰る場合
4.買い物へ	生活必需品、日用品などの買い物(業務上の買い物は仕入れに含む)
5.食事・社交・娯楽へ	レストランや料理店などの施設での食事、私的なつきあい、スポーツ観戦など
6.観光・行楽・レジャーへ	ハイキング、ゴルフ、野球、運動会、観光、サイクリング、ドライブなど
7.散歩・ジョギングへ	散歩、ジョギングなど
8.通院	診療、治療、検査、リハビリなどによる通院(付き添いや見舞いは含まない)
9.送迎へ	家族、知人、来客などを駅や施設、場所へ送り迎え、付き添いを行う場合など
10.その他の私用へ	4～9以外の私用目的(塾、お稽古、散歩など)
11.販売・配達・仕入・購入先へ	新聞、牛乳など配達、商店やデパートなどの配達、出前、セールス、原料の仕入れ、製品の仕入れなど
12.打合せ・会議・集金・往診へ	業務上の打ち合わせ、会議、研修、調査、業務上の送迎や接待など
13.作業・修理へ	自動車、機械などの修理、補修、清掃、検針など
14.農林漁業作業へ	田、畑、山林、漁業などでの作業
15.その他の業務へ	11～14に該当しない業務

## 交通手段の種類の表3)

1.徒歩	車いす、電動カー含む
2.自転車	電動自転車含む、原動機つき自転車は除く
3.原動機付自転車(50cc以下)	原動機つき自転車(50cc以下)
4.自動二輪車(50ccを超える)	原動機つき自転車(50ccを超える)、バイク
5.タクシー・ハイヤー	緑ナンバーを有する営業用の乗用車(乗り合いタクシー含む)
6.乗用車	法人、個人所有の乗用車(660ccを超える)、レンタカー、カーシェアリング等を含む
7.軽乗用車	法人、個人所有の乗用車(660cc以下)
8.貨物自動車・軽貨物車(ライトバンを含む)	法人、個人所有の貨物車、普通貨物自動車、軽貨物自動車(ライトバン、ワゴンなど含む)
9.自家用バス・貸切バス(送迎バスを含む)	法人、個人所有のマイクロバス、大型バス、不定期の貸し切りバス、スクールバス等
10.路線バス	定期の路線バス(コミュニティバス、空港ライナー含む)
11.高速バス・都市間バス	定期の路線バスのうち、広域の都市間を結ぶバス
12.JR新幹線	JRの新幹線
13.JR在来線	JRの在来線
14.しなの鉄道	しなの鉄道の鉄道
15.長野電鉄	長野電鉄の鉄道
16.船舶	船舶
17.航空機	航空機
18.その他	緊急時の救急車・パトカー、耕耘機など

## ⚠ 記入しない動き

- 次のような動きは、記入しない
- 1) 路上での遊び、路上の掃除、荷下ろし作業、緊急時の外出(火事や事故など)
- 2) 同じ敷地内での建物の間の移動(工場の敷地内の動き、大学の構内での動き)  
ただし、住宅団地間の移動で、一度敷地外の道路を経由する移動などは、動きとして記入してください
- 3) 同じ建物内での移動(マンション内での訪問、買い物など)
- 4) 目的地途中での買い物などでの立ち寄り
- 5) 田畑、山林の中、海上や河川内だけの作業のための移動
- 6) 乗り換えのための徒歩
- 7) 電車、バス、タクシーの乗務員としての移動

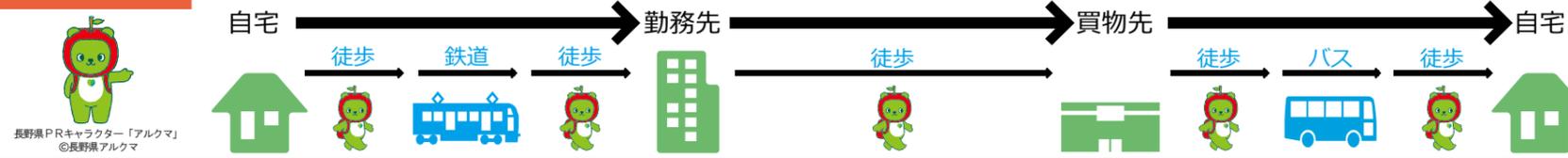


長野県PRキャラクター「アルクマ」  
©長野県アルクマ

# 個人票の記入例

目的が変わるごとに、1番目に行った場所、2番目に行った場所と、順に記入してください。

## 一日の動きの一例



世帯票の該当数字を忘れずに記入。外出しなかった方は、自宅に丸印。

世帯票の該当数字を忘れずに記入。外出しなかった方は、自宅に丸印。

### ① はじめにお答えください

世帯票を回答した後に記入してください。世帯票であなたは何人目に該当しますか。  
※世帯票の 1 人目 ~ 6 人目 からお答え下さい。

表1 施設の種類の	
1. 住宅・寮	10. 個人商店・コンビニ
2. 学校・教育施設・幼稚園・保育施設	11. スーパー・デパート
3. 文化・宗教施設	12. 飲食店
4. 医療施設	13. 宿泊・娯楽施設
5. 福祉施設	14. 工場・作業場
6. 厚生施設	15. 交通・輸送施設
7. 事務所・会社・銀行	16. 公園・緑地
8. 官公庁	17. 体育・レクリエーション施設
9. 問屋・卸売り市場	18. 農林漁業作業地・施設
	19. その他

表2 目的		
1. 勤務先へ(帰社を含む)	業務目的	
2. 通学先へ(帰校を含む)		
3. 自宅へ		
4. 買物へ		
5. 食事・社交・娯楽へ		
6. 観光・行楽・レジャーへ		
7. 散歩・ジョギングへ		
8. 通院		
9. 送迎へ		
10. その他の私用へ		
11. 販売・配達・仕入・購入先へ		業務目的
12. 打合せ・会議・集金・往診へ		
13. 作業・修理へ		
14. 農林漁業作業へ		
15. その他の業務へ		

表3 交通手段	
1. 徒歩	10. 路線バス
2. 自転車	11. 高速バス・都市間バス
3. 原動機付自転車(50cc以下)	12. JR新幹線
4. 自動二輪車(50ccを超える)	13. JR在来線
5. タクシー・ハイヤー	14. しなの鉄道
6. 乗用車	15. 長野電鉄
7. 軽乗用車	16. 船舶
8. 貨物自動車・軽貨物車(ライトバンを含む)	17. 航空機
9. 自家用バス・貸切バス(送迎バスを含む)	18. その他

表4 駐車・駐輪場所	
● 駐車・駐輪した場合	● 駐車・駐輪しなかった場合
○ 道路上	○ 道路上
1. 有料 [パーキングチケットなど]	2. 無料
○ 道路外	<無料>
<有料>	3. 月極
4. 時間貸し	7. 自宅車庫・自敷地内
5. 勤務先・訪問先	8. 勤務先・訪問先の敷地内
6. 店舗等の駐車場(買物割引の無料を含む)	9. 店舗等の駐車場(買物割引の無料を含む)
	10. 駅前広場
	11. その他の空き地など
	12. 駐車・駐輪しなかった

場所「USUSHI」

移動「USUSHI」

1日のはじめにいた場所 (午前3時にいた場所)	1番目に行った場所	2番目に行った場所	3番目に行った場所	4番目に行った場所
1. 自宅 2. 勤務先・通学先・通園先 3. 上記以外の場合(所在地を分かる範囲で記入)	1. 自宅 2. 勤務先・通学先・通園先 3. 上記以外の場合(所在地を分かる範囲で記入)	1. 自宅 2. 勤務先・通学先・通園先 3. 上記以外の場合(所在地を分かる範囲で記入)	1. 自宅 2. 勤務先・通学先・通園先 3. 上記以外の場合(所在地を分かる範囲で記入)	1. 自宅 2. 勤務先・通学先・通園先 3. 上記以外の場合(所在地を分かる範囲で記入)
市町村 番地 号	市町村 番地 号	市町村 番地 号	市町村 番地 号	市町村 番地 号
施設の種類 [ 表1 から選択して下さい ] [ 1 ]	施設の種類 [ 表1 から選択して下さい ] [ 7 ]	施設の種類 [ 表1 から選択して下さい ] [ 11 ]	施設の種類 [ 表1 から選択して下さい ] [ 1 ]	施設の種類 [ 表1 から選択して下さい ] [ ]
そこに行った目的は [ 表2 から選択して下さい ] [ ] 番	そこに行った目的は [ 表2 から選択して下さい ] [ 1 ] 番	そこに行った目的は [ 表2 から選択して下さい ] [ 4 ] 番	そこに行った目的は [ 表2 から選択して下さい ] [ 3 ] 番	そこに行った目的は [ 表2 から選択して下さい ] [ ] 番
出発時刻と到着時刻は	出発は ①午前 8時5分 ②午後 8時5分 到着は ①午前 8時42分 ②午後 8時42分	出発は ①午前 5時5分 ②午後 5時5分 到着は ①午前 5時13分 ②午後 5時13分	出発は ①午前 5時43分 ②午後 5時43分 到着は ①午前 6時17分 ②午後 6時17分	出発は ①午前 時 分 ②午後 時 分 到着は ①午前 時 分 ②午後 時 分
利用した交通手段は	交通手段 [ 表3 から選択 ] [ 2 ] 番 移動時間 [ 1分単位 ] 10分 乗り換えた地点 朝陽駅 長野駅	交通手段 [ 表3 から選択 ] [ 1 ] 番 移動時間 [ 1分単位 ] 8分 乗り換えた地点	交通手段 [ 表3 から選択 ] [ 1 ] 番 移動時間 [ 1分単位 ] 5分 15番で 14分 2番で 10分 乗り換えた地点 長野駅 朝陽駅	交通手段 [ 表3 から選択 ] [ ] 番 移動時間 [ 1分単位 ] 分 乗り換えた地点

④ 自転車(表3で6~9を選んだ方)のみ回答

自転車(表3で6~9を選んだ方)のみ回答	表4を参考に選択して下さい [ 3 ] 番	表4を参考に選択して下さい [ ] 番	表4を参考に選択して下さい [ 3 ] 番	表4を参考に選択して下さい [ ] 番
どこに駐輪しましたか(表3で2~4を選んだ方のみお答えください)	あなたが運転しましたか 1. 運転した 2. 運転しなかった	あなたが運転しましたか 1. 運転した 2. 運転しなかった	あなたが運転しましたか 1. 運転した 2. 運転しなかった	あなたが運転しましたか 1. 運転した 2. 運転しなかった
その自動車の所有者は	1. 自家用 2. 社用・法人 3. その他	1. 自家用 2. 社用・法人 3. その他	1. 自家用 2. 社用・法人 3. その他	1. 自家用 2. 社用・法人 3. その他
何人乗車しましたか	あなたを含めて 人乗車	あなたを含めて 人乗車	あなたを含めて 人乗車	あなたを含めて 人乗車
どこに駐車しましたか	表4 から選択して下さい [ ] 番	表4 から選択して下さい [ ] 番	表4 から選択して下さい [ ] 番	表4 から選択して下さい [ ] 番
有料道路を利用しましたか	有料道路を 1. 利用した 2. 利用しなかった 最初に乘ったインターチェンジ・入口名 最後に降りたインターチェンジ・出口名	有料道路を 1. 利用した 2. 利用しなかった 最初に乘ったインターチェンジ・入口名 最後に降りたインターチェンジ・出口名	有料道路を 1. 利用した 2. 利用しなかった 最初に乘ったインターチェンジ・入口名 最後に降りたインターチェンジ・出口名	有料道路を 1. 利用した 2. 利用しなかった 最初に乘ったインターチェンジ・入口名 最後に降りたインターチェンジ・出口名

自宅や勤務先・通学先・通園先以外に行かれた場所は、住所や施設の名称を分かる範囲で記入してください。分からない場合は、近所の目印となるような有名な施設の名前(駅やバス停、公共施設など)でも結構です。

行った場所の種類を、緑色の表1から選んで数字を記入してください。

移動の目的の種類を、桃色の表2から選んで数字を記入してください。

移動のための交通手段の種類を、青色の表3から選んで数字を記入してください。その移動手段を利用して移動した時間についても記入してください。移動時間は、なるべく1分単位で記入してください。複数の交通手段を乗り継いだ場合は、利用した交通手段の順番通りに記入してください。バス・鉄道などを利用した場合は、移動の前の待ち時間を含めて記入してください。

移動に自転車やバイク、自動車を利用した方は、どこに駐車・駐輪したか、オレンジ色の表4から選んで数字を記入してください。自動車を利用された方は、自分が運転したかどうか、何人で車に乗ったかについても、記入してください。

自動車を利用された方のうち、有料道路を利用された方は、入口・出口のインターチェンジ名を記入してください。

この調査票では、交通と暮らしに関する、世帯  
代表者の方のお考えをお聞かせください。

問1 回答いただく方について

本アンケートにご回答いただく方は、「世帯票」の何人目の方でしょうか。	世帯票の  人目
------------------------------------	---

問2 自動車についてお聞きします

(1) 自動車はどれくらい利用されますか？ （○は一つだけ）	ア) ほぼ毎日 イ) 週に1～2日 ウ) 月に1～2日 エ) 年数日 オ) 利用しない
(2) 自動車で移動する場合、主にどなたが運転されますか？（○は一つだけ）	ア) 自分 イ) 家族や知り合い ウ) その他（ ）
(3) 最も多い自動車利用の目的はなんですか？ （○は一つだけ）	ア) 通勤 イ) 通学 ウ) 通院 エ) 買い物 オ) 業務 カ) その他私事（ ）
(4) 自動車を利用する理由はなんですか？（○は一つだけ）	ア) 自動車以外の交通手段がないため イ) 時間を気にせず出発できるため ウ) 他の交通手段より目的地へ早く移動できるため エ) バス・鉄道などの公共交通が不便なため オ) いつでも利用することができるため カ) あちこちに立ち寄りしやすいため キ) 家族の送迎で利用できるため ク) その他（ ）
(5) 現在の自動車を取り巻く状況（道路や駐車場などに満足していますか？（○は一つだけ）	ア) 非常に満足している イ) どちらかと言えば満足している ウ) どちらとも言えない エ) どちらかと言えば不満である オ) 非常に不満である
(6) 現在の自動車を取り巻く状況でどんな点を改善すべきでしょうか？（○はいくつでも）	ア) 道路の渋滞の改善 イ) 身近な生活道路の整備 ウ) 交差点など危険な場所の改善 エ) 駐車場の整備 オ) 交差点の立体化 カ) まちなかの道路整備 キ) 郊外の道路整備 ク) 高速道路のインターチェンジの数を増やす ケ) その他（ ）
(7) 自動車の使い方は、季節によって変化しますか？（○は一つだけ）	ア) 1年を通じてほとんど変わらない イ) 冬は自動車よりも、鉄道やバスなど他の交通手段を利用する

問3 公共交通の利用についてお聞きします

(1) 最も多い自動車利用について、今後、環境面や健康面などにも配慮して、鉄道やバスなどの公共交通手段に替えることはできますか？ （○は一つだけ）	ア) 交通手段を替えることができる イ) 時と場合によっては替えることができる ウ) 交通手段を替えることは難しい
(2) 普段、鉄道やバスを利用されていない方は、利用しない理由をお聞かせください（○はいくつでも）	ア) 自宅の近くや目的地の近くに、駅やバス停が無い イ) 利用したい場所を通る鉄道やバス路線が無い ウ) 利用したい時間に鉄道やバスが運行していない エ) 鉄道やバスは、運行本数が少ない オ) 鉄道やバスでは時間がかかる カ) 鉄道やバスでは費用がかかる キ) 鉄道やバスの利用の仕方が分からない ク) その他（ ）
(3) 普段、鉄道やバスを利用されていない方は、どんな場面なら利用しますか？（○はいくつでも）	ア) 鉄道やバス利用の方が早く行ける場合 イ) 鉄道やバス利用の方が安く行ける場合 ウ) 車で行くには遠い県外などへ行く場合 エ) お酒を飲むことが分かっている場合 オ) その他（ ）

問4 今後の暮らしについてお聞きします

(1) 現在、住み替える予定や希望などのお考えがありますか？（○は一つだけ）	ア) 住み替える予定がある イ) 近々住み替えたい希望がある ウ) 現在は予定や希望は無いがいずれ住み替えたい エ) 現在の場所に住み続けたい
(2) 現在のお住いについて、どのようにお考えですか？（○はいくつでも）	ア) 中心市街地へ行きやすくてよい イ) スーパーやショッピングセンターへ行きやすくてよい ウ) 郵便局や銀行など金融機関へ行きやすくてよい エ) コンビニエンスストアへ行きやすくてよい オ) 病院や診療所へ行きやすくてよい カ) 自然が多い、近いなどの点がよい キ) 電車やバスが利用しやすくてよい ク) 自動車で移動しやすくてよい ケ) 徒歩や自転車での日常生活の用が足りてよい コ) 住み慣れた環境だからよい サ) 特に良い点は思いつかない

問 4 今後の暮らしについてお聞きます(つづき)

(3) 住み替えを行う場合、住み替えの場所はどこをお考えですか？(○は一つだけ)	ア) 長野市の中心部 イ) 長野市以外の市町村の中心部 ウ) 長野市の郊外(住宅地) エ) 長野市以外の市町村の郊外(住宅地) オ) 長野市の郊外(田園地帯や山間部など) カ) 長野市以外の市町村の郊外(田園地帯や山間部など) キ) 県外 ク) 公共交通の便利の良いところ (鉄道やバス停まで歩いて行ける所) ケ) 未定
--	---

(4) 今後、住み替えを行うとした場合、次の点をどの程度考慮しますか？

	非常に考慮する	考慮する	少しは考慮する	考慮しない
ア) 中心市街地への行きやすさ	1	2	3	4
イ) 買い物の行きやすさ	1	2	3	4
ウ) 郵便局や銀行など金融機関への行きやすさ	1	2	3	4
エ) コンビニエンスストアへの行きやすさ	1	2	3	4
オ) 病院や診療所への行きやすさ	1	2	3	4
カ) 自然の多さや近さ	1	2	3	4
キ) 電車やバスの利用しやすさ	1	2	3	4
ク) 自動車による移動のしやすさ	1	2	3	4
ケ) 徒歩や自転車で日常生活の用が足りること	1	2	3	4
コ) 子供の教育、子育て環境のよさ	1	2	3	4
サ) 地震や水害などに対し安全であること	1	2	3	4
シ) 親や子供が近くに居ること	1	2	3	4
ス) その他考慮する項目があればお書きください( )				

問 4 今後の暮らしについてお聞きます(つづき)

(5) 左記の(4)の項目のうち、最も重視する項目はなんですか？ (ア～スのカタカナを一つ右にお書きください)	重視する項目は <input type="checkbox"/>
(6) 今後、人口が減少し税収も減少が予想される状況で、郊外の道路整備や維持管理が難しくなることも考えられます。まちなかや公共交通が便利な地域に住み替えて、公共交通や徒歩・自転車を利用して生活できる暮らし方や住まい方に、協力いただくことは可能でしょうか。(○は一つだけ)	ア) 協力できる イ) 費用が折り合えば協力できる ウ) 協力は難しい

問 5 交通に関するお考えについてお聞きます

(1) 以下の交通に関する取り組みのうち、あなたが重要だと思うものはなんですか？(○はいくつでも)	ア) まちなかでの朝晩の混雑の緩和 イ) 幹線道路の混雑緩和や走りやすさの向上 ウ) 高速道路の使いやすさ(ICの整備や料金体系の工夫) エ) 身近な道路の整備 オ) 自動車利用を控え公共交通や徒歩自転車を活用する カ) バスや鉄道の使いやすさ(運行頻度、時間、料金) キ) 自転車の使いやすさ(自転車レーン、車との分離) ク) 歩きやすい歩道の整備 ケ) その他( )
---	---

ご協力ありがとうございました。

【調査実施本部】  
 長野都市圏総合都市交通計画協議会 TEL0210-929-599 (土日祝日を除く平日午前9時～午後5時)  
 【調査実施機関】  
 長野県 長野建設事務所 計画調査課 026-234-9540 (土日祝日を除く平日午前9時～午後5時)

# 平成 27 年度の予備調査に関するご意見調査票

長野都市圏パーソントリップ調査(予備調査)へのご協力、誠にありがとうございました。長野県では、今年度の予備調査の結果をもとに、調査に改善を加えたうえで平成28年秋に本格調査を実施します。

今回の予備調査について、分かりやすさや答えやすさ、不明な点や改善点など、予備調査にご協力いただいた皆様の感想をお答えいただければ幸いです。下記アンケートにもご協力のほどよろしく申し上げます。

No	設問	ご回答欄
<b>問1 世帯票について</b>		
問1-1	回答しやすさはどうでしたでしょうか？	ア)回答しやすい イ)回答しにくい ウ)どちらともいえない
問1-2	回答しにくい理由はなんですか？ (丸はいくつでも)	ア)表記が細かくみにくい イ)色が分かりにくい ウ)回答らんが書きにくい エ)何を記入すれば良いか、よくわからない
問1-3	回答しにくい点や分かりにくい点を具体的にお聞かせください	回答しにくい点や箇所などを具体的にお書きください
<b>問2 個人票について</b>		
問2-1	回答しやすさはどうでしたでしょうか？	ア)回答しやすい イ)回答しにくい ウ)どちらともいえない
問2-2	回答しにくい理由はなんですか？ (丸はいくつでも)	ア)表記が細かくみにくい イ)色が分かりにくい ウ)回答らんが書きにくい エ)何を記入すれば良いか、よくわからない
問2-3	回答しにくい点や分かりにくい点を具体的にお聞かせください	回答しにくい点や箇所などを具体的にお書きください
<b>問3 交通と暮らしの調査について</b>		
問3-1	回答しやすさはどうでしたでしょうか？	ア)回答しやすい イ)回答しにくい ウ)どちらともいえない
問3-2	回答しにくい理由はなんですか？ (丸はいくつでも)	ア)表記が細かくみにくい イ)色が分かりにくい ウ)回答らんが書きにくい エ)何を記入すれば良いか、よくわからない
問3-3	回答しにくい点や分かりにくい点を具体的にお聞かせください	回答しにくい点や箇所などを具体的にお書きください

No	設問	ご回答欄
<b>問4 調査の趣旨・目的について</b>		
問 4-1	調査の趣旨・目的は分かりやすかったですでしょうか？	ア)分かりやすい イ)分かりにくい ウ)どちらともいえない
問 4-2	調査のお願い文や調査の説明で分かりやすかったですでしょうか？	ア)分かりやすい イ)分かりにくい ウ)どちらともいえない
問 4-3	回答例や回答方法は分かりやすかったですでしょうか？	ア)分かりやすい イ)分かりにくい ウ)どちらともいえない
問 4-4	今回お送りした封筒などは分かりやすかったですでしょうか？	ア)分かりやすい イ)分かりにくい ウ)どちらともいえない
問 4-5	分かりにくい点、理解しにくい点や表現を、具体的にお聞かせください。	分かりにくい点や箇所などを具体的にお書きください
<b>問5 来年の調査協力について</b>		
問 5-1	来年も同様の調査をお願いした場合、ご協力いただけますか？	ア)協力できる イ)協力は難しい ウ)どちらともいえない
問 5-2	回答が、パソコンやスマートフォンで出来るように準備した場合、どの回答方法をご希望されますか？	ア)今回と同じ郵送での回答を希望する イ)パソコンでの回答を希望する ウ)スマートフォンでの回答を希望する ウ)今は何ともいえない
<b>問6 その他</b>		
問 6-1	今回、回答全体のご協力いただく際に、どの程度の時間かかりましたか？	ア)10分未満      イ)10～20分未満 ウ)20～30分未満      エ)30分以上
問 6-2	その他、調査に関わるご意見やご提案があれば、ご記入ください。	

調査へのご協力ありがとうございました。